



Initiative for Responsible
Mining Assurance



MINE MEASURE
responsible mining self-assessment

Manual de instruções

MINE MEASURE:

ferramenta para autoavaliação de
mineração responsável e preparação
de auditoria

Março de 2021

Conteúdo



Visão geral da sistema IRMA

- Fundamentos da IRMA
- Verificação independente de terceiros
- Por que usar a ferramenta Mine Measure?

Noções Básicas

- Configurando uma conta do local da mina
- Criar uma autoavaliação
- Gerenciar o acesso à conta (adicionar usuários)
- Preencher um perfil do local da mina

Usando a ferramenta

- Faça login e comece
- Visualizar a página de resumo
- Classificar seu desempenho
- Adicionar justificativa
- Adicionar evidência
- Enviar comentários para a IRMA
- Compartilhar os resultados com os auditores

Resumos de dados e relatórios

- Visualizar um resumo completo dos resultados
- Visualizar os requisitos críticos
- Download resumo
- Visualizar evidência
- Download evidência

Contatos e mais informações

Fundamentos da IRMA

A IRMA é um sistema de certificação voluntário **para minas de grande escala**

1. O Padrão IRMA para mineração responsável

- Requisitos de melhores práticas em 26 temas – um Padrão de mineração abrangente e rigoroso
- O Padrão foi desenvolvido por meio de um processo robusto de **múltiplas partes interessadas**

2. Um sistema de garantia independente de terceiros

- Auditores externos à empresa mineira avaliam se uma mina estiver atendendo aos requisitos da IRMA
- As **auditorias incluem visitas ao local e contribuições dos titulares de direitos**, mineiros e partes interessadas

Padrão IRMA para a Mineração Responsável

Cobertura abrangente de questões de mineração: 26 capítulos agrupados em quatro princípios

Integridade Empresarial

- Cumprimento legal
- Engajamento das partes interessadas
- Devida diligência de direitos humanos
- Mecanismo de reclamações das partes interessadas
- Receita e transparência de pagamentos / anticorrupção

Planejando Legados Positivos

- Avaliação e gestão do impacto ambiental e social
- Consentimento Livre, Prévio e Informado
- Apoio e benefícios comunitários
- Reassentamento
- Prontidão e resposta a emergências
- Planejamento e financiamento de recuperação e fechamento

Responsabilidade social

- Direitos trabalhistas
- Saúde e segurança do trabalhador
- Saúde e segurança comunitárias
- Áreas afetadas por conflitos e de alto risco
- Disposições de segurança patrimonial
- Proteção do patrimônio cultural
- Mineração artesanal e de pequena escala (MAPE)

Responsabilidade ambiental

- Gerenciamento de água
- Gerenciamento de resíduos (rejeitos)
- Qualidade do ar
- Emissão de gases de efeito estufa
- Gerenciamento de ruído
- Biodiversidade, serviços ecossistêmicos e áreas protegidas
- Gerenciamento de cianeto
- Gerenciamento de mercúrio

Governança da IRMA

A IRMA é liderado por um Conselho multisetorial, usando um modelo de governança equitativo (ou seja, cada setor tem os mesmos direitos de voto).

Empresas mineiras	Empresas de Compra	ONGs	Trabalho Organizado	Comunidade s Atingidas	Investidores e Finanças*
Anglo American ArcelorMittal	Tiffany & Co Microsoft	Earthworks Human Rights Watch	United Steelworkers IndustriALL Global Union	First Nations Advocating Responsible Mining (Canadá) Mining Affected Communities United in Action (África do Sul)	* Este grupo foi adicionado em 2020 e os membros do conselho estão sendo considerados.

Fundamentos da IRMA

1

Para minas em escala industrial

Minas de qualquer lugar do planeta podem participar

2

Aplica-se a todos os materiais minerados

Exceto combustíveis de energia, como urânio, carvão térmico, areias betuminosas, petróleo e gás

3

Avaliação ao nível do local da mina

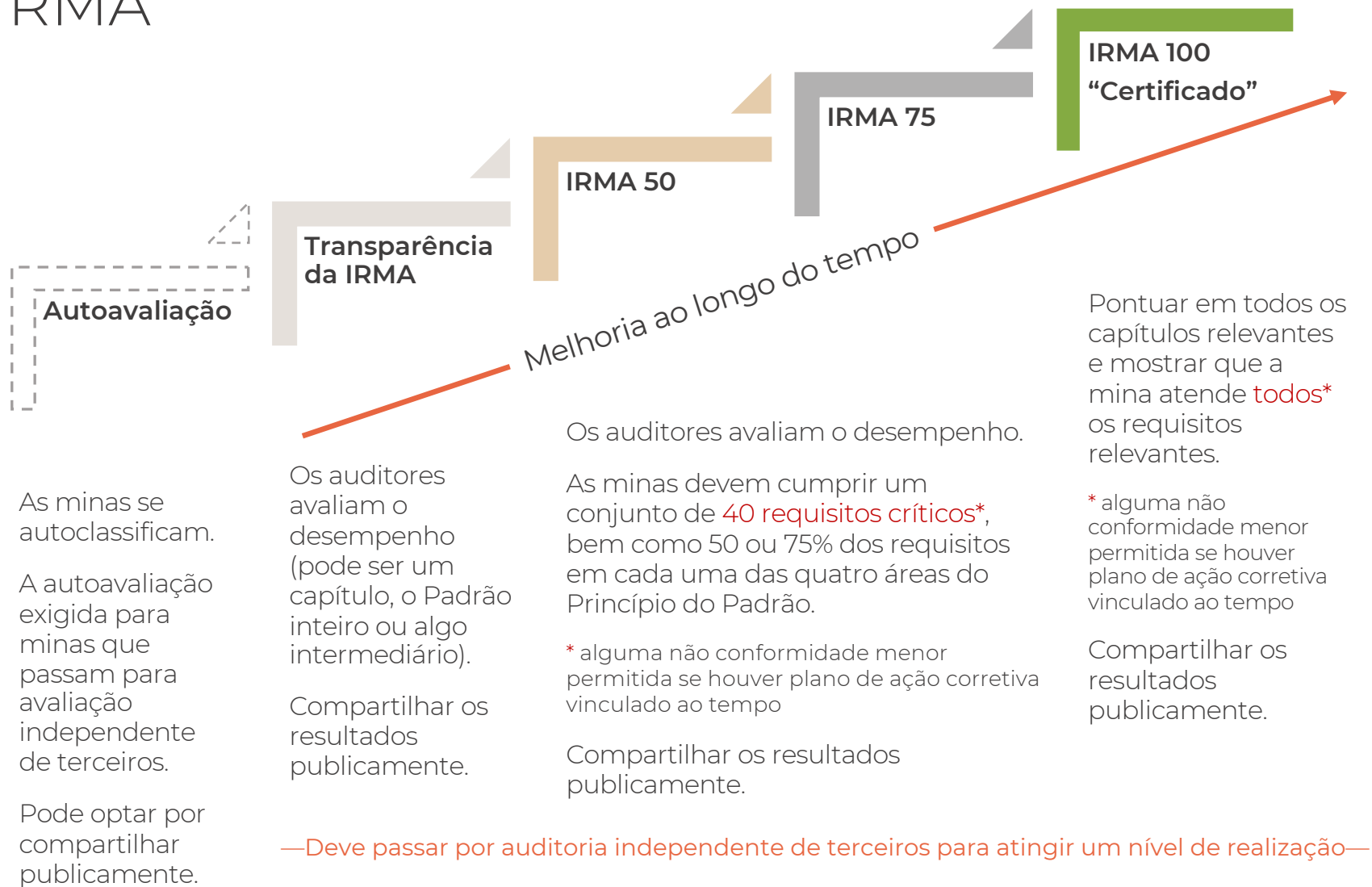
As empresas não são certificadas, mas podem colocar todas as suas minas no sistema se quiserem

4

Certificação no nível de melhores práticas

Mas as minas em qualquer nível de desempenho podem participar e mostrar melhoria contínua ao longo do tempo

Níveis de realização da IRMA



Verificação independente de terceiros

As auditorias são em duas etapas:

- A Etapa 1 é um **uma avaliação documental** por auditores dos resultados de autoavaliação de uma mina e das evidências carregadas, com discussões adicionais com os auditores, conforme necessário
- A Etapa 2 é uma **visita no local** das instalações, reuniões com a gestão do local e entrevistas com trabalhadores e partes interessadas

Ciclo de auditoria:

- As minas passam por auditorias de vigilância (um escopo muito reduzido) **12-18 meses** após a publicação dos relatórios de auditoria iniciais
- As minas são **reauditadas a cada 3 anos** para manter a certificação ou outro nível de realização (ou aumentar o nível de realização se a pontuação melhorar o suficiente)

Verificação independente de terceiros

Resultados da auditoria revisados antes da decisão de certificação:

- As minas revisam os resultados preliminares de auditoria e podem apontar erros de fato
- As minas podem decidir levar até 12 meses para implementar ações corretivas e tê-las verificadas antes que os resultados da auditoria sejam finalizados e divulgados publicamente
- O Diretor de Padrões e Garantia da IRMA revisa o relatório preliminar de auditoria como parte da função de supervisão do organismo de certificação da IRMA

Resumo dos resultados da auditoria tornada pública:

- Estão incluídas informações sobre o contexto do local da mina, processo de auditoria, pontuações do local da mina, nível de realização e classificações do auditor e comentários para cada requisito
- As minas têm a oportunidade de solicitar a supressão de informações confidenciais ou legalmente sensíveis dos comentários do auditor
- O relatório é publicado no site da Web da IRMA e no Mapa de Mineração Responsável

Verificação independente de terceiros

Fases de Avaliação



Autoavaliação

Completar a autoavaliação pré-auditoria pode levar de **algumas semanas a vários meses** dependendo do número de capítulos relevantes e da disponibilidade de funcionários críticos do local da mina para preencher e carregar as informações necessárias.



Avaliação de terceiros

O planejamento da auditoria e a conclusão das Fases 1 e 2 da avaliação independente de terceiros pode levar cerca de 3 a 4 meses. Será necessário mais tempo se a mina não tiver preenchido adequadamente a autoavaliação.

Mais tempo pode ser necessário se a mina quiser tentar fechar algumas lacunas entre as etapas 1 e 2.



Decisão de Certificação/Verificação

Após a Etapa 2, levará cerca de **3 meses** para finalizar o relatório preliminar de auditoria.

A decisão (e o lançamento do relatório público) pode ser adiada por até 12 meses se a mina optar por implementar ações corretivas para não conformidades (por exemplo, para atingir um nível de desempenho mais alto).



Auditoria de Vigilância

Isso deve ocorrer entre **12 e 18 meses** após a decisão de certificação/verificação.



Auditoria de Recertificação

Isso deve ocorrer dentro dos **36 meses (3 anos)** após a decisão de certificação/verificação.

Por que usar a ferramenta Mine Measure?

1

Análise de lacunas

A ferramenta permite que uma mina **compare rapidamente o desempenho atual** com o Padrão IRMA para identificar áreas que podem exigir trabalho antes de passar para a auditoria independente.

2

Preparação da auditoria

A autoavaliação é o **primeiro passo necessário na auditoria independente.**

As minas usam uma ferramenta para compilar evidências e fornecer justificativas para as classificações de desempenho e compartilhar as informações com os auditores como parte do processo de análise documental.

A preparação ajuda a reduzir a duração e o custo da auditoria.

3

Opção para compartilhar resultados

Os resultados da autoavaliação **podem ser confidenciais**, podem ser compartilhados com outros selecionados (as minas podem convidar terceiros, como compradores ou investidores, para revisar seus resultados da autoavaliação online) ou podem ser tornados públicos.

4

Perfil no mapa da IRMA

As minas de autoavaliação **podem** ser exibidas **no Mapa de Mineração Responsável gratuitamente** (para se conectar com compradores, investidores, sociedade civil).

Algumas minas podem fazer isso para serem percebidas como pioneiras, por estarem entre as primeiras a se avaliarem conforme o Padrão IRMA.



- As Minas podem ganhar reconhecimento público por se autoavaliar
- As Minas controlam quais informações são compartilhadas publicamente no mapa

1. Configurar uma conta para a mina

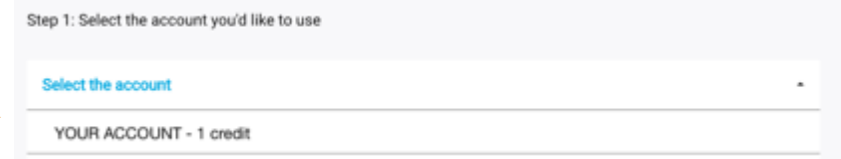
Solicitar uma conta da IRMA: self-assess@responsiblemining.net

- Efetuar o **pagamento da taxa** (se necessário)
- Fornecer ao IRMA **informações de contato** (nome, endereço de e-mail) para a(s) pessoa(s) responsável(is) pela conta de autoavaliação (proprietário da conta)
- O proprietário da conta recebe um e-mail **com as informações da conta e é solicitado a definir uma senha para permitir o acesso à ferramenta**
- O proprietário da conta cria a conta de autoavaliação (ver pág. 14) e pode adicionar permissões para outros acessarem o (ver pág. 16)

2. Criar uma conta de autoavaliação

Ir para: tools.responsiblemining.net/self-assess/start

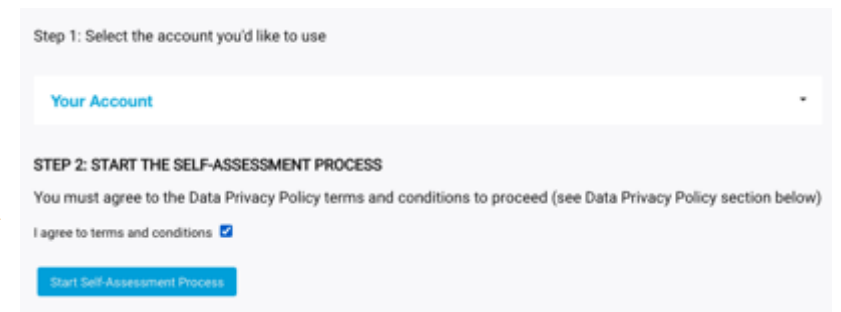
- Selecionar sua conta
- Leia a Política de Privacidade de Dados e a Política de Comunicações e Declarações e confirme que você as leu.



Step 1: Select the account you'd like to use

Select the account

YOUR ACCOUNT - 1 credit



Step 1: Select the account you'd like to use

Your Account

STEP 2: START THE SELF-ASSESSMENT PROCESS

You must agree to the Data Privacy Policy terms and conditions to proceed (see Data Privacy Policy section below)

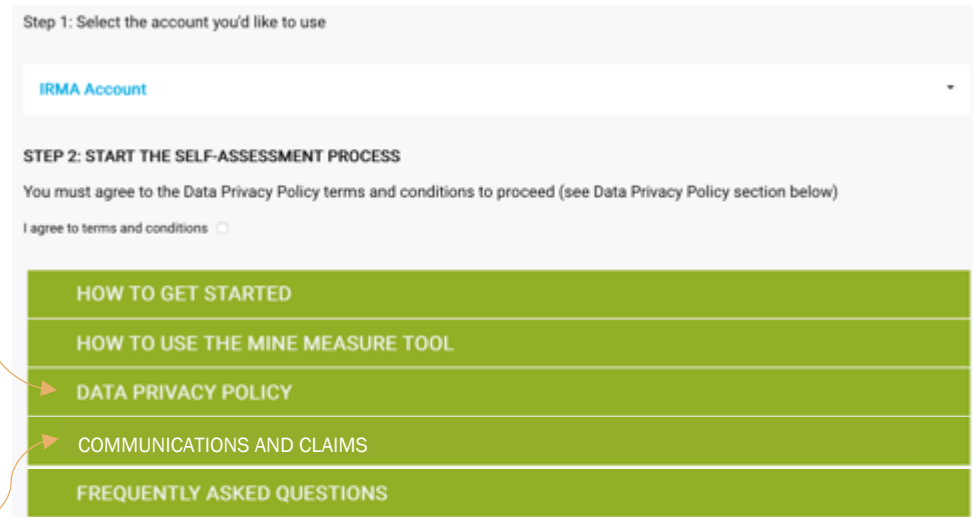
I agree to terms and conditions ☒

Start Self-Assessment Process

2. Criar uma conta de autoavaliação

A Política de Privacidade de Dados e a Política de Comunicações e Declarações

- A IRMA não compartilha nenhuma informação de autoavaliação da mina com terceiros, mas pode usar dados agregados e feedback do usuário para informar mudanças no Padrão IRMA (ler a Política de Privacidade de Dados)
- Os usuários da ferramenta Mine Measure concordam em não superestimar o desempenho com base na auto-avaliação (leia a Política de Comunicações e Declarações da IRMA)



Step 1: Select the account you'd like to use

IRMA Account

STEP 2: START THE SELF-ASSESSMENT PROCESS

You must agree to the Data Privacy Policy terms and conditions to proceed (see Data Privacy Policy section below)

I agree to terms and conditions ☐

- HOW TO GET STARTED
- HOW TO USE THE MINE MEASURE TOOL
- DATA PRIVACY POLICY
- COMMUNICATIONS AND CLAIMS
- FREQUENTLY ASKED QUESTIONS

3. Gerenciar o acesso a uma autoavaliação

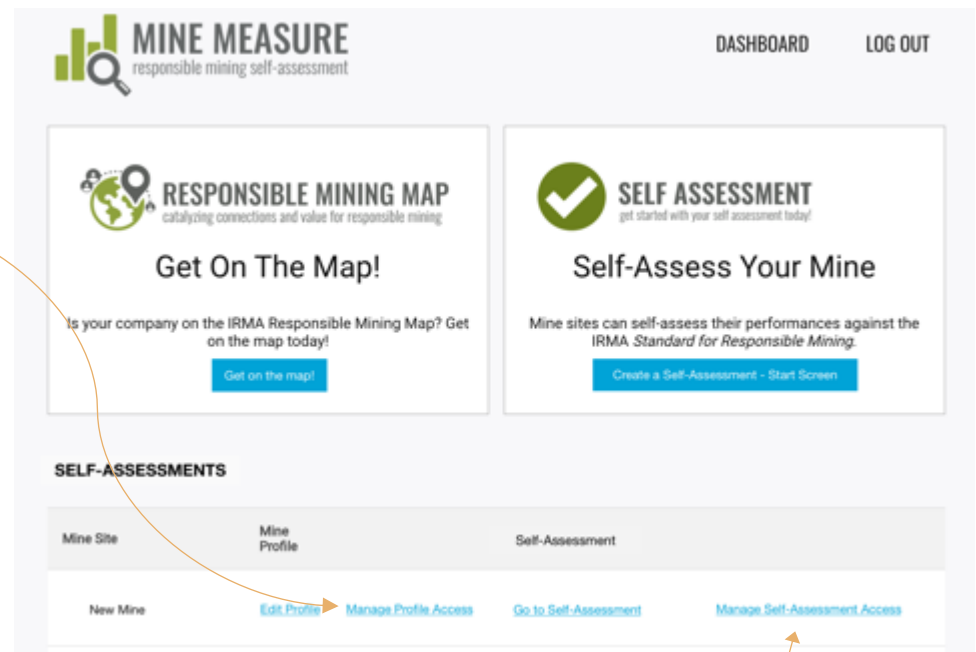
Tipos de acesso

- **Proprietário:** Pode acessar todas as informações da conta (perfis do local da mina, autoavaliações), adicionar novos usuários e alterar informações
 - **Editor:** Pode adicionar e alterar informações em perfis de autoavaliações e de mineração que eles têm permissão para editar, pode adicionar outros usuários
 - **Visualizador:** Só pode visualizar informações, não pode alterar ou fazer download
 - **Auditor:** Pode visualizar e baixar informações, não alterá-las
-
- As permissões/tipo de acesso podem ser alteradas **a qualquer momento**
 - Não **há limite** para o número de pessoas que podem contribuir para uma autoavaliação

3. Gerenciar o acesso a uma autoavaliação

A partir do seu painel, você pode adicionar novos editores, visualizadores ou auditores

- Gerenciar o acesso ao perfil: adicionar os nomes daqueles que possam editar, auditar ou visualizar o perfil da mina que irá passar por autoavaliação
- Gerenciar o acesso à autoavaliação: adicionar os nomes daqueles que possam editar, auditar ou visualizar a autoavaliação

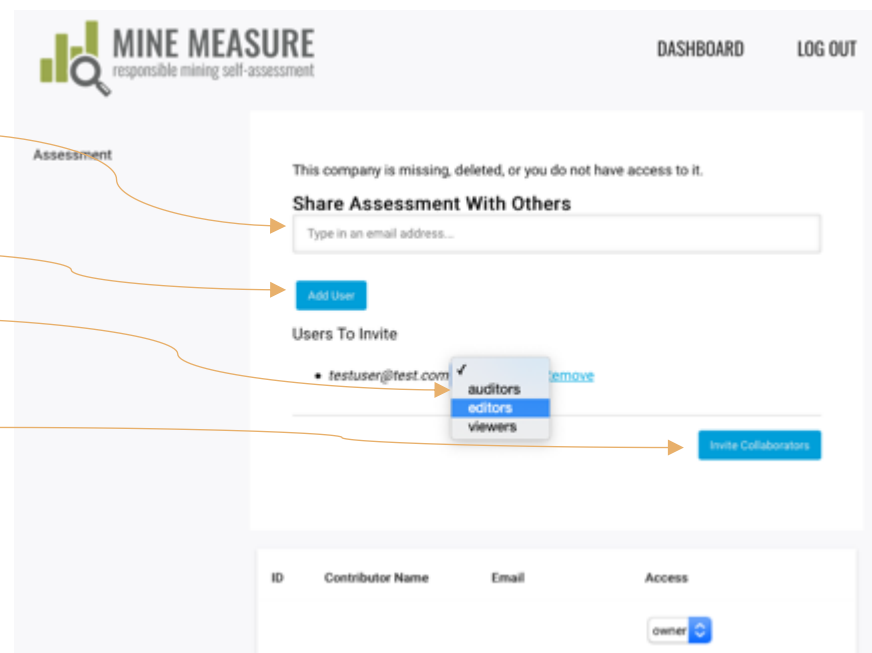


3. Gerenciar o acesso a uma autoavaliação

A partir do seu painel, você pode adicionar novos editores, visualizadores ou auditores

- Adicionar endereço de e-mail de novo usuário
- Clicar em “Adicionar usuário”
- Selecionar o nível de acesso da lista suspensa
- Clicar em “Convidar colaboradores”

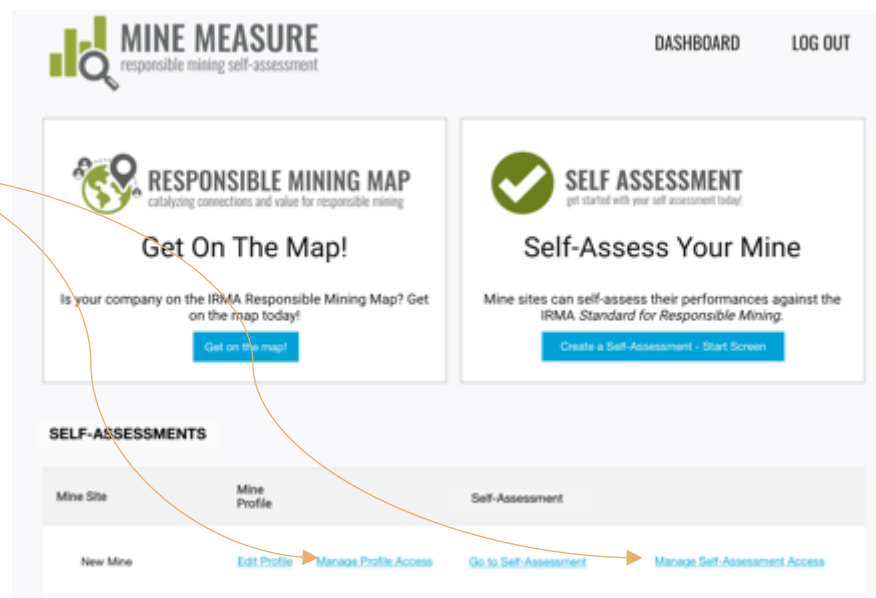
Os colaboradores receberão um e-mail com instruções para criar uma senha, e após fazê-lo poderão acessar a conta



3. Gerenciar o acesso a uma autoavaliação

Nota sobre a adição de auditores

- Certifique-se de dar a eles acesso ao Perfil do Local da Mina e à Autoavaliação.
- Eles precisarão de acesso a todas as informações para fazer sua avaliação.

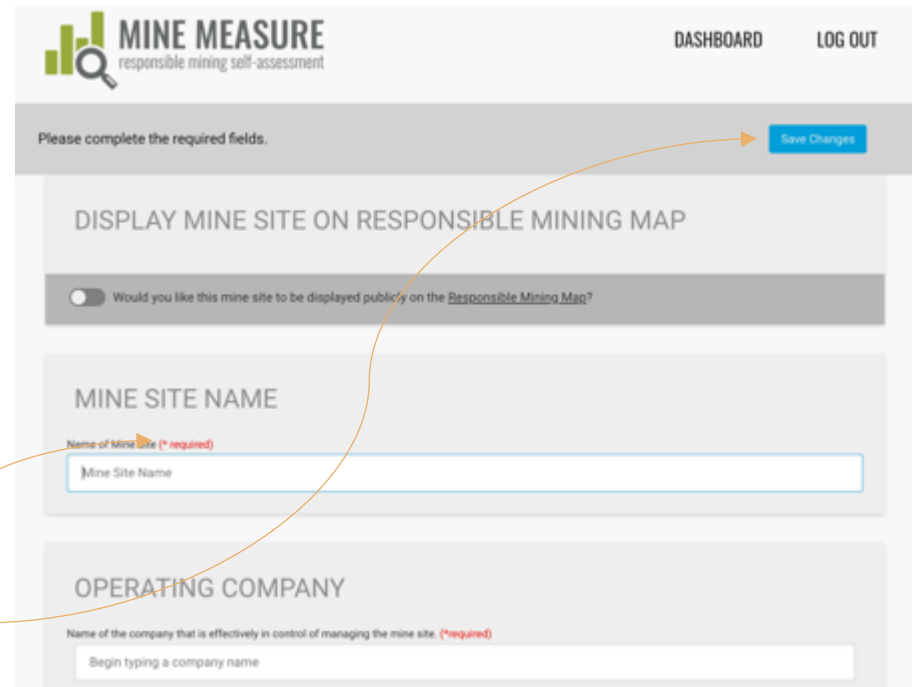


4. Preencher um perfil do local da mina

O formulário online inclui:

- Nome do local da mina, propriedade, localização
- Informações de contato, site da Web
- Atributos da mina (tamanho, materiais minerados, métodos de extração, etc.)

Preencha todos os **campos necessários**, e certifique-se de **salvar as alterações** com frequência (o perfil não salva automaticamente).



The screenshot shows the MINE MEASURE web interface. At the top, there's a header with the logo, 'DASHBOARD', and 'LOG OUT'. Below the header, a grey bar contains the text 'Please complete the required fields.' and a 'Save Changes' button. The main form area has three sections: 1. 'DISPLAY MINE SITE ON RESPONSIBLE MINING MAP' with a toggle switch and the text 'Would you like this mine site to be displayed publicly on the Responsible Mining Map?'. 2. 'MINE SITE NAME' with a text input field labeled 'Name of Mine Site (* required)' and 'Mine Site Name'. 3. 'OPERATING COMPANY' with a text input field labeled 'Name of the company that is effectively in control of managing the mine site. (*required)' and 'Begin typing a company name'. An orange arrow points from the 'Save Changes' button to the 'MINE SITE NAME' input field.



4. Preencher um perfil do local da mina

- O perfil do local da mina pode ser adicionado ao **Mapa de Mineração Responsável** gratuitamente
- Adicionar perfis ao mapa permite que as partes interessadas, como compradores, obtenham informações sobre a mina.
- As minas escolhem o que tornar público no mapa: por exemplo, podem publicar o perfil inteiro ou limitar as informações compartilhadas publicamente.

This Site form has been completed. [Move on to Self-Assessment](#) [Save Changes](#) [Publish To The Map](#)

DISPLAY MINE SITE ON RESPONSIBLE MINING MAP

☒ Would you like this mine site to be displayed publicly on the Responsible Mining Map?

MINE SITE NAME

Name of Mine Site (*required)

Test Site

OPERATING COMPANY

Name of the company that is effectively in control of managing the mine site. (*required)

IRMA Board

PARENT COMPANY

If relevant, name of parent company that has primary/majority control and ownership of the operating company.

IRMA

☐ Would you like the parent company to be displayed publicly on the Responsible Mining Map?

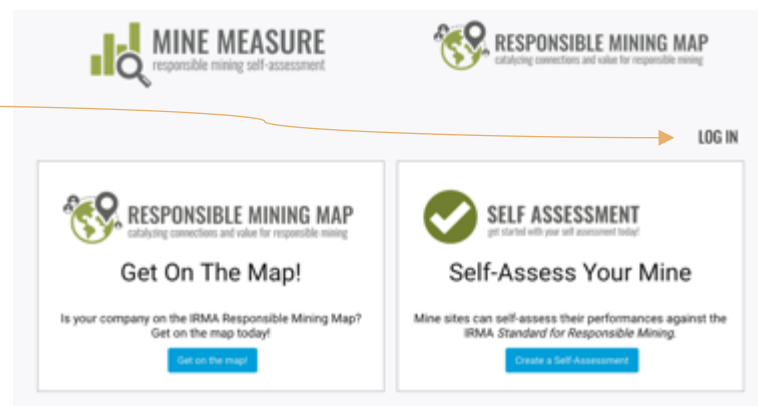
Usando a Ferramenta

Começar a auto-avaliação

Ir para: tools.responsiblemining.net/

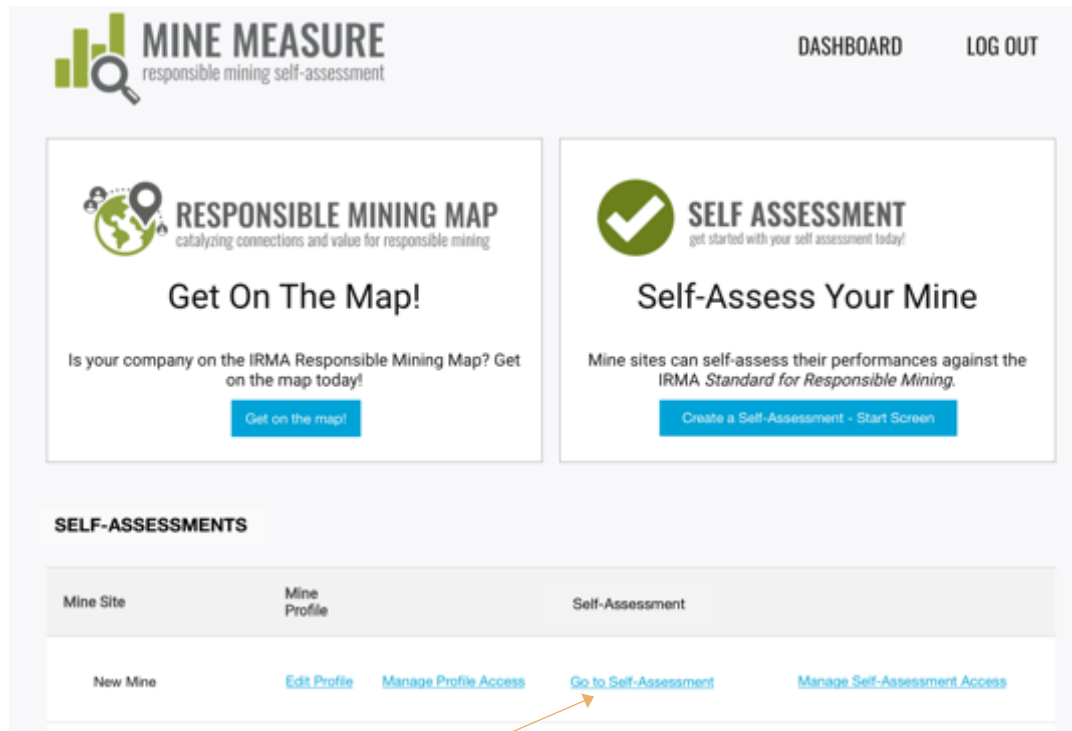
- Faça login na sua conta (seu login é o seu endereço de e-mail)
- Se você não conseguiu configurar uma senha quando foi adicionado à conta pela primeira vez, ir para:

<https://tools.responsiblemining.net/account/reset>



Começar a auto-avaliação

- Acesse a auto-avaliação em seu painel



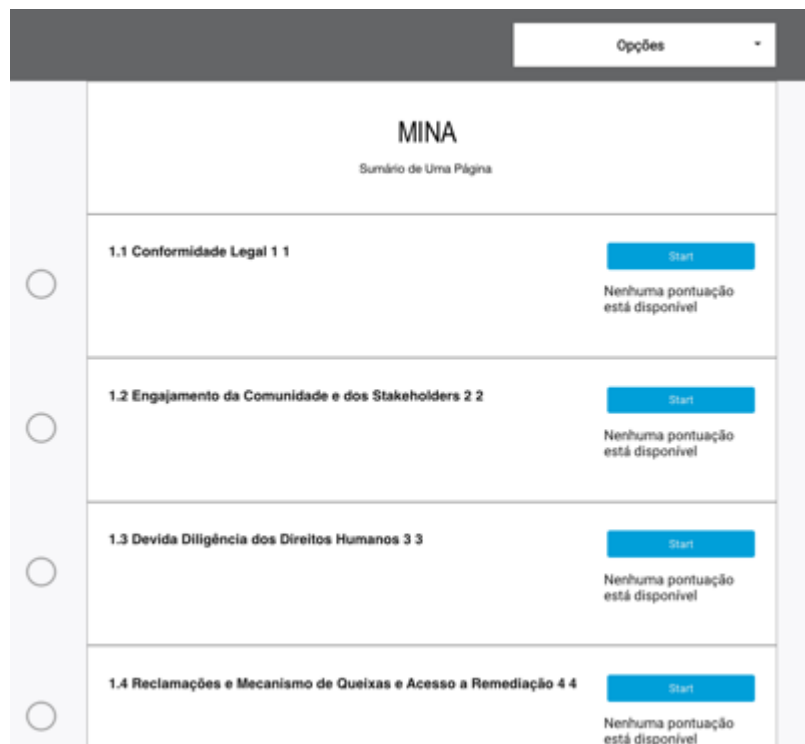
The screenshot shows the MINE MEASURE dashboard. At the top, there is a header with the MINE MEASURE logo, the text 'responsible mining self-assessment', and links for 'DASHBOARD' and 'LOG OUT'. Below the header, there are two main cards. The left card is titled 'RESPONSIBLE MINING MAP' with the subtitle 'catalyzing connections and value for responsible mining'. It features a globe icon and the text 'Get On The Map!'. Below this, it asks 'Is your company on the IRMA Responsible Mining Map? Get on the map today!' and has a blue button labeled 'Get on the map!'. The right card is titled 'SELF ASSESSMENT' with the subtitle 'get started with your self assessment today!'. It features a green checkmark icon and the text 'Self-Assess Your Mine'. Below this, it says 'Mine sites can self-assess their performances against the IRMA Standard for Responsible Mining.' and has a blue button labeled 'Create a Self-Assessment - Start Screen'. Below these cards, there is a section titled 'SELF-ASSESSMENTS' which contains a table with three columns: 'Mine Site', 'Mine Profile', and 'Self-Assessment'. The table has a single row with the following links: 'New Mine', 'Edit Profile', 'Manage Profile Access', 'Go to Self-Assessment', and 'Manage Self-Assessment Access'. An orange arrow points from the text 'Acesse a auto-avaliação em seu painel' to the 'Go to Self-Assessment' link in the table.

Mine Site	Mine Profile	Self-Assessment
New Mine	Edit Profile	Manage Profile Access
	Go to Self-Assessment	Manage Self-Assessment Access

Começar a auto-avaliação

Você será levado a uma página dedicada à autoavaliação da mina

- A página de resumo enumera todos os 26 capítulos do Padrão IRMA
- As minas podem começar com qualquer capítulo
- Várias pessoas podem trabalhar ao mesmo tempo



The screenshot shows the 'MINE' self-assessment tool interface. At the top, there is a dark header with a dropdown menu labeled 'Opções'. Below the header, the main content area is titled 'MINA' with the subtitle 'Sumário de Uma Página'. The interface displays a list of assessment categories, each with a 'Start' button and a status message: 'Nenhuma pontuação está disponível'. The categories are:

Category	Status
1.1 Conformidade Legal 1 1	Nenhuma pontuação está disponível
1.2 Engajamento da Comunidade e dos Stakeholders 2 2	Nenhuma pontuação está disponível
1.3 Devida Diligência dos Direitos Humanos 3 3	Nenhuma pontuação está disponível
1.4 Reclamações e Mecanismo de Queixas e Acesso a Remediação 4 4	Nenhuma pontuação está disponível

Usando a Ferramenta

Página de resumo

- Os usuários sempre têm acesso fácil a esta página de resumo (consulte a página 30)
- A página mostra as pontuações quando os capítulos são concluídos e o progresso no preenchimento da autoavaliação

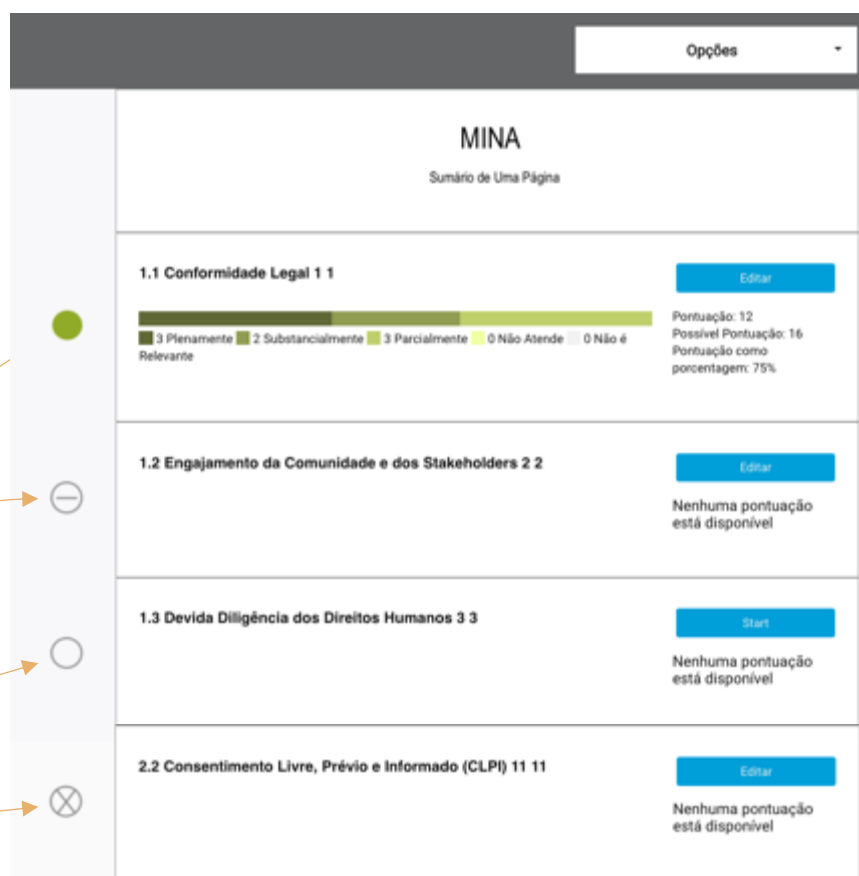
Legenda

Capítulo concluído

Capítulo ignorado

Capítulo não concluído

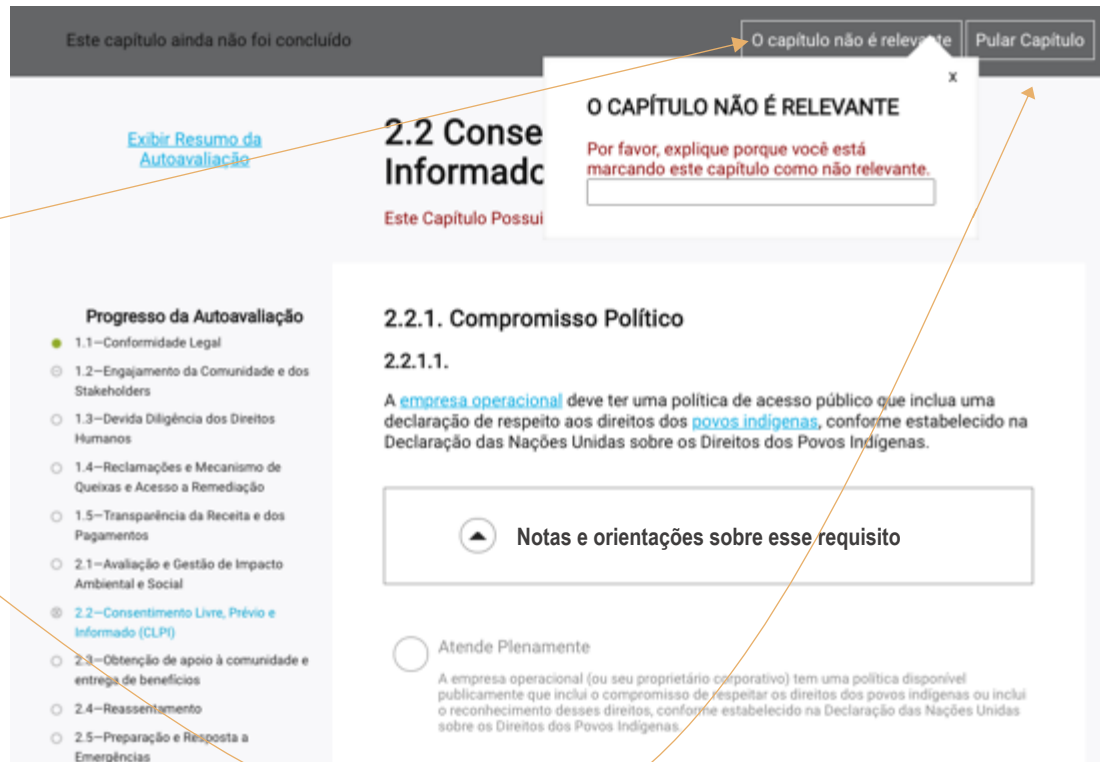
Capítulo não relevante



Usando a Ferramenta

Marcar capítulos como não relevantes:

- Os usuários têm a opção de marcar alguns, mas não todos os capítulos como não relevantes.
- Os usuários também podem ignorar capítulos e voltar a eles mais tarde



Este capítulo ainda não foi concluído

[Exibir Resumo da Autoavaliação](#)

2.2 Conse Informado
Este Capítulo Possui


O CAPÍTULO NÃO É RELEVANTE
Por favor, explique porque você está marcando este capítulo como não relevante.

[O capítulo não é relevante](#) [Pular Capítulo](#)

Progresso da Autoavaliação

- 1.1—Conformidade Legal
- 1.2—Engajamento da Comunidade e dos Stakeholders
- 1.3—Devida Diligência dos Direitos Humanos
- 1.4—Reclamações e Mecanismo de Queixas e Acesso a Remediação
- 1.5—Transparência da Receita e dos Pagamentos
- 2.1—Avaliação e Gestão de Impacto Ambiental e Social
- 2.2—Consentimento Livre, Prévio e Informado (CLPI)**
- 2.3—Obtenção de apoio à comunidade e entrega de benefícios
- 2.4—Reassentamento
- 2.5—Preparação e Resposta a Emergências

2.2.1. Compromisso Político
2.2.1.1.
A empresa operacional deve ter uma política de acesso público que inclua uma declaração de respeito aos direitos dos povos indígenas, conforme estabelecido na Declaração das Nações Unidas sobre os Direitos dos Povos Indígenas.

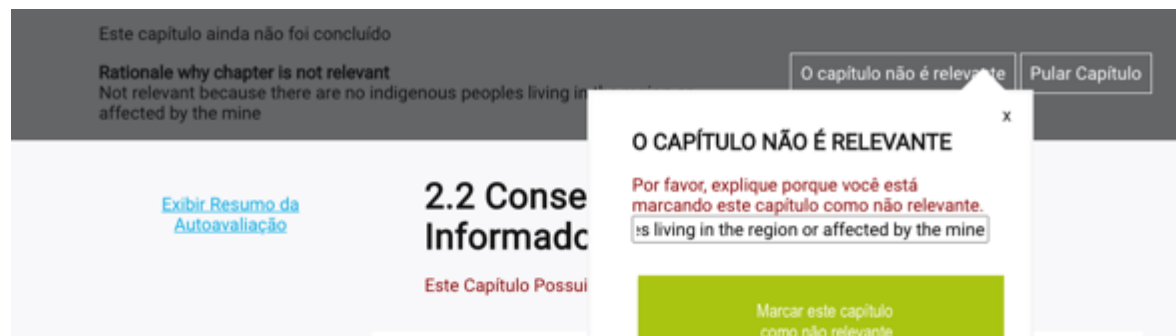
 **Notas e orientações sobre esse requisito**

☐ **Atende Plenamente**
A empresa operacional (ou seu proprietário corporativo) tem uma política disponível publicamente que inclui o compromisso de respeitar os direitos dos povos indígenas ou inclui o reconhecimento desses direitos, conforme estabelecido na Declaração das Nações Unidas sobre os Direitos dos Povos Indígenas.

Usando a Ferramenta

Marcar capítulos como não relevantes:

- Você deve **fornecer uma justificativa** para o motivo pelo qual o capítulo não é aplicável em sua mina.



Dicas

- Se você determinar que um capítulo ou requisito não é relevante, **forneça uma explicação clara**, incluindo uma perspectiva do ciclo de vida da mina. Por exemplo, se você afirmar que o reassentamento não é relevante, você pode dizer:

Acreditamos que esta seção não é relevante pelos seguintes motivos: não realizamos nenhum reassentamento como resultado de nossas operações desde 2006 e incluímos o reassentamento em nosso processo de gestão de mudança para considerar expansões da mina. A evidência desses critérios de revisão está anexada (consulte as páginas 120-122 do relatório Gerenciamento de Mudança 2019.docx).

Este capítulo ainda não foi concluído

Pular Capítulo

Classifique seu desempenho

- Os usuários classificam o desempenho do local da mina clicando na classificação que melhor reflete suas práticas.
- Leia os comentários abaixo para obter informações adicionais sobre cada classificação.

1.2 Engajamento da Comunidade e dos Stakeholders

Este Capítulo Possui 1 Requisito Crítico.

1.2.1. Planejando e Projetando Processos de Engajamento dos Stakeholders

1.2.1.1.

A [empresa operacional](#) deve realizar a identificação e análise da variedade de grupos e indivíduos, incluindo membros da comunidade, [detentores de direitos](#) e outros (doravante referidos coletivamente como "stakeholders") que podem ser afetados ou interessados nas [atividades relacionadas à mineração](#) da empresa.



Notas e orientações sobre esse requisito



Atende Plenamente

A empresa operacional identifica e analisa os stakeholders que podem ser afetados ou interessados nas atividades relacionadas à mineração da empresa; e

A empresa operacional possui relatórios de análise dos stakeholders ou equivalente; e

O pessoal designado está ciente dos resultados do processo de análise dos stakeholders.



Atende Substancialmente

Dicas

- Mude a sua **classificação** a qualquer momento clicando em uma classificação diferente
- Limpe uma **classificação** existente clicando nela.

Usando a Ferramenta

This Chapter has not been completed.

[Skip this chapter](#)

Classifique seu desempenho

- Seja o mais realista possível com suas classificações.

Dicas

- Os usuários são **incentivados a usar a autoavaliação como uma avaliação honesta** para ajudar a identificar as áreas nas quais você pode querer se concentrar antes do início da auditoria independente de terceiros ou simultaneamente com a auditoria. Isso lhe dará a oportunidade de corrigir as coisas antes da parte local da auditoria ou de fazer um bom progresso em direção à melhoria.
- **Uma autoavaliação irreal pode causar atrasos** no processo, levantar expectativas irrealistas dentro da equipe de gestão da mina sobre o resultado provável da auditoria, criar conflito durante uma avaliação e, por fim, entregar um resultado que não era esperado.

Este capítulo ainda não foi concluído

Pular Capítulo

As páginas do capítulo incluem:

- O link para a página de resumo
- A capacidade de clicar nos títulos de outros capítulos para ir diretamente para eles
- Os ícones para identificar o status de cada capítulo (concluído, não relevante, etc.)

[Exibir Resumo da Autoavaliação](#)

Progresso da Autoavaliação

- 1.1—Conformidade Legal
- 1.2—Engajamento da Comunidade e dos Stakeholders
- 1.3—Devida Diligência dos Direitos Humanos
- 1.4—Reclamações e Mecanismo de Queixas e Acesso a Remediação
- 1.5—Transparência da Receita e dos Pagamentos
- 2.1—Avaliação e Gestão de Impacto Ambiental e Social
- 2.2—Consentimento Livre, Prévio e Informado (CLPI)
- 2.3—Obtenção de apoio à comunidade e entrega de benefícios
- 2.4—Reassentamento
- 2.5—Preparação e Resposta a Emergências
- 2.6—Planejamento e Recuperação de Financiamento e Encerramento
- 3.1—Requisitos de Trabalho Justo e Termos de Trabalho
- 3.2—Saúde e Segurança Ocupacional

1.2 Engajamento da Comunidade e dos Stakeholders

Este Capítulo Possui 1 Requisito Crítico.

1.2.1. Planejando e Projetando Processos de Engajamento dos Stakeholders

1.2.1.1.

A [empresa operacional](#) deve realizar a identificação e análise da variedade de grupos e indivíduos, incluindo membros da comunidade, [detentores de direitos](#) e outros (doravante referidos coletivamente como "[stakeholders](#)") que podem ser afetados ou interessados nas [atividades relacionadas à mineração](#) da empresa.



Notas e orientações sobre esse requisito



Atende Plenamente

A empresa operacional identifica e analisa os stakeholders que podem ser afetados ou interessadas nas atividades relacionadas à mineração da empresa; e

A empresa operacional possui relatórios de análise dos stakeholders ou equivalente; e

O pessoal designado está ciente dos resultados do processo de análise dos stakeholders.



Atende Substancialmente

Este é um novo estágio de classificação. A empresa deve revisar as etapas

Este capítulo ainda não foi concluído

Pular Capítulo

As páginas do capítulo incluem:

- Notas, que fornecem um histórico sobre a intenção do requisito, detalhes sobre o que é esperado, definições adicionais, links para recursos ou outras orientações.

1.2 Engajamento da Comunidade e dos Stakeholders

Este Capítulo Possui 1 Requisito Crítico.

1.2.1. Planejando e Projetando Processos de Engajamento dos Stakeholders

1.2.1.1.

A [empresa operacional](#) deve realizar a identificação e análise da [variedade de grupos e indivíduos](#), incluindo membros da comunidade, [detentores de direitos](#) e outros (doravante referidos coletivamente como "[stakeholders](#)") que podem ser afetados ou interessados nas [atividades relacionadas à mineração](#) da empresa.



Notas e orientações sobre esse requisito



Atende Plenamente

A empresa operacional identifica e analisa os stakeholders que podem ser afetados ou interessadas nas atividades relacionadas à mineração da empresa; e

A empresa operacional possui relatórios de análise dos stakeholders ou equivalente; e

O pessoal designado está ciente dos resultados do processo de análise dos stakeholders.



Atende Substancialmente

Para uma nota sobre a classificação, consulte o guia de interpretação.

Dicas

- [Clicar aqui](#) para ler as notas sobre o requisito

Barra de progresso na parte inferior da página:

- Mostra quantas perguntas você respondeu e suas classificações
- Fornece informações sobre requisitos críticos
- Calcula sua pontuação assim que todas as perguntas forem respondidas

[Exibir Resumo da Autoavaliação](#)

Progresso da Autoavaliação

- 1.1 – Conformidade Legal
- 1.2 – Engajamento da Comunidade e dos Stakeholders
- 1.3 – Devida Diligência dos Direitos Humanos
- 1.4 – Reclamações e Mecanismo de Queixas e Acesso à Remediação
- 1.5 – Transparência da Receita e dos Pagamentos
- 2.1 – Avaliação e Gestão de Impacto Ambiental e Social
- 2.2 – Consentimento Livre, Prévio e Informado (CLPI)
- 2.3 – Obtenção de apoio à comunidade e entrega de benefícios
- 2.4 – Reassentamento
- 2.5 – Preparação e Resposta a Emergências
- 2.6 – Planejamento e Recuperação de Financiamento e Encerramento

1.2 Engajamento da Comunidade e dos Stakeholders

Este Capítulo Possui 1 Requisito Crítico.

1.2.1. Planejando e Projetando Processos de Engajamento dos Stakeholders

1.2.1.1.

A [empresa operacional](#) deve realizar a identificação e análise da variedade de grupos e indivíduos, incluindo membros da comunidade, [detentores de direitos](#) e outros (doravante referidos coletivamente como "[stakeholders](#)") que podem ser afetados ou interessados nas [atividades relacionadas à mineração](#) da empresa.



Notas e orientações sobre esse requisito



Atende Plenamente

A empresa operacional identifica e analisa os stakeholders que podem ser afetados ou interessadas nas atividades relacionadas à mineração da empresa; e

A empresa operacional possui relatórios de análise dos stakeholders ou equivalente; e

O pessoal designado está ciente dos resultados do processo de análise dos stakeholders.

Você respondeu 16 de um total de 16 perguntas.

Você está total ou substancialmente atendendo 1 de 1 requisitos críticos neste capítulo.

8 Plenamente 5 Substancialmente 3 Parcialmente 0 Não Atende 0 Não é Relevante

26.5 / 32

83%

[Anterior Capítulo](#) [Próximo Capítulo](#)

Dicas

- Link com termos destacados para as definições

Usando a Ferramenta

Adicionar justificativa para a classificação:

- Os auditores pedirão à equipe da mina que forneça uma justificativa de como uma mina atende total, substancial ou parcialmente a cada requisito, portanto, adicionar as informações conforme você preenche sua autoavaliação tornará o **processo de auditoria mais eficiente**.
- Adicionar uma justificativa é importante quando uma mina passa para uma auditoria independente de terceiros. No entanto, seja fazendo uma análise de lacunas ou se preparando para uma auditoria, é uma boa prática sempre adicionar uma explicação de porque você acredita que a mina justifica uma determinada classificação. Passar por este processo ajudará a fornecer uma autoavaliação **mais realista**.

Adicione uma Justificativa para sua Classificação

Salvar

Enviar evidência
É possível fazer o upload de cópias de políticas ou outros documentos ou adicionar links a documentos on-line, para que eles estejam disponíveis em um só local quando você estiver pronto para passar por uma auditoria independente. Observe que você também pode conceder permissão ao auditor para acessar essas informações, o que deve reduzir o tempo e os custos de preparação da auditoria.

 **Veja Exemplos de Evidência**

Nome do Documento e Data
Nome descritivo, por exemplo, Relatório de Monitoramento da Qu.

Carregar Documentos
 Nenhum arquivo selecionado

Adicionar links da Internet a Informações Online

Adicionar notas
Você pode adicionar uma nota isolada ou adicionar uma nota associada a um documento ou link carregado (por exemplo, informações em páginas ou números de seção relevantes).

Adicionar notas aqui

Salvar Nota ou um Documento ou Link (com ou sem uma nota associada)

Dicas

- Certifique-se de **salvar sua justificativa**

Adicionar justificativa para a classificação:

- **O que você deve dizer?** Adicionar uma explicação de todas as ações que você está realizando ou documentos que estão em vigor, etc. que apoiam a sua classificação. Por exemplo, para o requisito 1.2.2.1, uma mina pode dizer:

1.2.2.1. O envolvimento das partes interessadas deve começar antes ou durante o planejamento da mina e ser contínuo durante toda a vida da mina.

Classificação de autoavaliação: Cumpre totalmente

Justificativa para a classificação:

Acreditamos estar cumprindo totalmente a esse requisito, porque todos os anos nos reunimos com uma ampla gama de partes interessadas identificadas por meio de nosso processo de mapeamento de partes interessadas. O envolvimento inclui reuniões com a comunidade (a cada quatro meses), reuniões regulares com vários grupos de interesse e reuniões individuais com qualquer parte interessada que apresente uma reclamação ou queira discutir questões preocupantes. Também acompanhamos as partes interessadas para que saibam como consideramos e abordamos qualquer questão levantada. (Veja a evidência carregada)

Adicione uma Justificativa para sua Classificação

Salvar

Enviar evidência
É possível fazer o upload de cópias de políticas ou outros documentos ou adicionar links a documentos on-line, para que eles estejam disponíveis em um só local quando você estiver pronto para passar por uma auditoria independente. Observe que você também pode conceder permissão ao auditor para acessar essas informações, o que deve reduzir o tempo e os custos de preparação da auditoria.

 **Veja Exemplos de Evidência**

Nome do Documento e Data
Nome descritivo, por exemplo, Relatório de Monitoramento da Qu.

Carregar Documentos
 Nenhum arquivo selecionado

Adicionar links da Internet a Informações Online
<http://miningcompany.com/policies>

Adicionar notas
Você pode adicionar uma nota isolada ou adicionar uma nota associada a um documento ou link carregado (por exemplo, informações em páginas ou números de seção relevantes).

Adicionar notas aqui


Salvar Nota ou um Documento ou Link (com ou sem uma nota associada)

Usando a Ferramenta

Fornecer evidência:

- Carregar ou adicionar links a documentos, fotos ou vídeos é um **passo crítico** na preparação para uma auditoria independente de terceiros. Essa é a informação que os auditores irão revisar durante a revisão documental da Etapa 1.
- Se você fornecer uma justificativa e sua documentação carregada respaldar suas declarações, as comunicações de ida e volta com os auditores durante a Etapa 1 podem ser reduzidas e menos tempo será necessário para discutir questões com os auditores quando eles estiverem no local.
- Além disso, **adicionar notas aos auditores**, por exemplo, avise aos auditores quais informações eles devem procurar e onde podem encontrá-las (números de página, números de seção). Se essa informação estiver faltando, os auditores provavelmente irão solicitá-la, o que pode alongar os prazos de auditoria.

Enviar evidência
É possível fazer o upload de cópias de políticas ou outros documentos ou adicionar links a documentos on-line, para que eles estejam disponíveis em um só local quando você estiver pronto para passar por uma auditoria independente. Observe que você também pode conceder permissão ao auditor para acessar essas informações, o que deve reduzir o tempo e os custos de preparação da auditoria.

 **Veja Exemplos de Evidência**

Nome do Documento e Data
Nome descritivo, por exemplo, Relatório de Monitoramento da Qu.

Carregar Documentos
 Nenhum arquivo selecionado

Adicionar links da Internet a Informações Online

Adicionar notas
Você pode adicionar uma nota isolada ou adicionar uma nota associada a um documento ou link carregado (por exemplo, informações em páginas ou números de seção relevantes).

Dicas

- Clicar** para ver exemplos de evidências
- Adicionar um **nome descritivo** para as evidências (por exemplo, “Dados de monitoramento da qualidade do ar - Local 1” em vez de “Dados”).
- Incluir uma **data do documento** (por exemplo, março de 2020).
- Certifique-se de clicar em salvar** após ter carregado um documento. Isso **deve ser feito** independentemente de você adicionar ou não uma nota

Fornecer evidência:

- **Mais informação não é necessariamente melhor.** Você não precisa carregar 12 exemplos do mesmo tipo de documento. Você pode fornecer um ou dois e acrescentar em sua nota que eles são exemplos e que têm outros mediante solicitação.
- Se o mesmo documento contiver informações relevantes para mais de um requisito ou capítulo, você pode carregar o documento sempre que for relevante ou pode carregar o documento uma vez por capítulo (e adicionar uma nota para que os auditores saibam onde podem encontrar o documento) .
 - Por exemplo, você pode dizer:

Consulte o Documento X-May2020.pdf (páginas 25-30), que foi carregado como evidência para o requisito 1.2.1.1.

Enviar evidência
É possível fazer o upload de cópias de políticas ou outros documentos ou adicionar links a documentos on-line, para que eles estejam disponíveis em um só local quando você estiver pronto para passar por uma auditoria independente. Observe que você também pode conceder permissão ao auditor para acessar essas informações, o que deve reduzir o tempo e os custos de preparação da auditoria.

 **Veja Exemplos de Evidência**

Nome do Documento e Data
Nome descritivo, por exemplo, Relatório de Monitoramento da Qu:

Carregar Documentos
 Nenhum arquivo selecionado

Adicionar links da Internet a Informações Online

Adicionar notas
Você pode adicionar uma nota isolada ou adicionar uma nota associada a um documento ou link carregado (por exemplo, informações em páginas ou números de seção relevantes).

Adicionar notas aqui

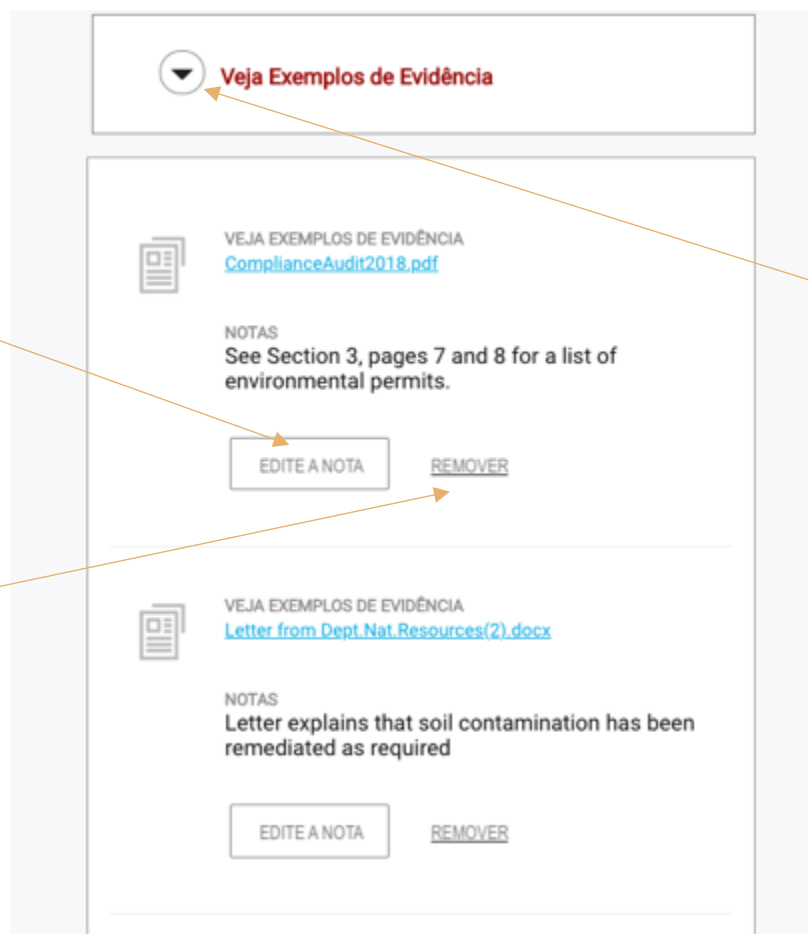
Dicas

- **Clicar** para ver exemplos de evidências
- **Certifique-se de clicar em salvar** após ter carregado um documento. Isso **deve ser feito** independentemente de você adicionar ou não uma nota.

Usando a Ferramenta

Visualizar evidência:

- Todas as evidências e notas que foram carregadas podem ser visualizadas.
- Mudanças podem ser feitas nas notas
- As evidências podem ser completamente removidas (por exemplo, se um documento foi carregado por engano, ou você desejar substituir por um documento mais novo ou melhor)



Dicas

- Clique em para revelar todos os arquivos que foram carregados como evidência

Enviar comentários para a IRMA:

- Para cada requisito, as minas podem fornecer comentários para a IRMA. As Minas podem:
 - Pedir à IRMA para esclarecer a intenção ou significado de um requisito
 - Informar à IRMA sobre qualquer requisito que eles não considerem relevante para suas circunstâncias
 - Enviar outros comentários
- A IRMA responderá a todas as perguntas ou solicitações de esclarecimento. Outros comentários serão documentados e contribuirão para melhorias do sistema

Fornecer feedback

Estamos interessados em ouvir seu feedback sobre esse requisito. Informe-nos se o requisito não estiver claro, se você acha que estamos usando as métricas incorretas ou qualquer outra informação que você gostaria de fornecer sobre esse requisito.

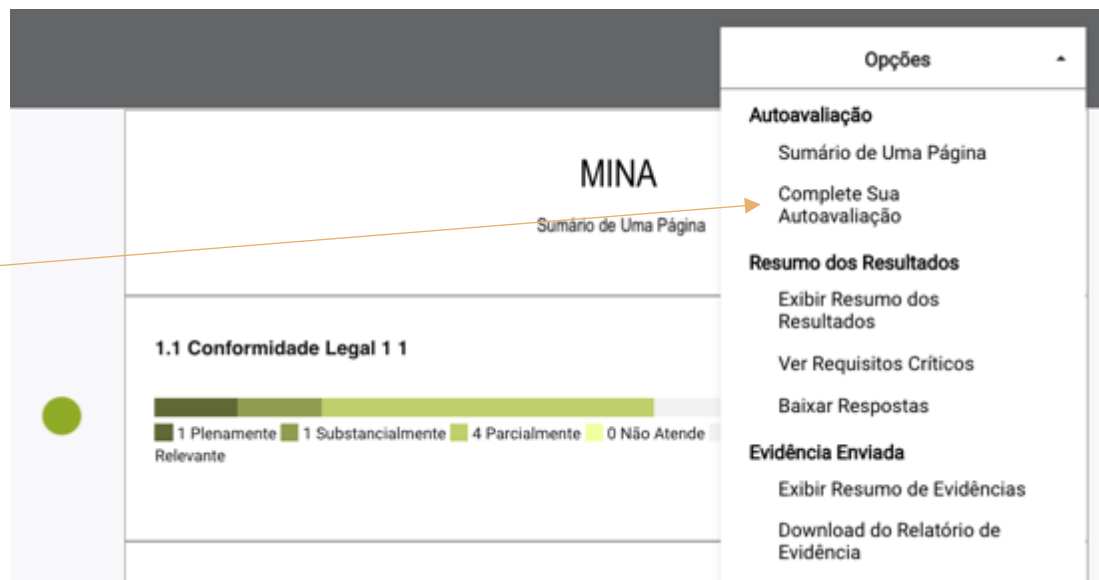
[Enviar feedback para IRMA](#)

Dicas

- A menos que haja um botão salvar (ou enviar comentários) associado a uma caixa, o **sistema salva seu trabalho** conforme você avança.
- **Você deve salvar:** a justificativa para sua classificação (ver pág. 33) e as evidências carregadas (ver pág. 36)

Completando a autoavaliação

- Quando terminar de preencher a autoavaliação e quiser “Bloquear” para evitar futuras edições, você pode ir para “Complete Your Self-Assessment” para concluir sua auto-avaliação
- Por exemplo, você pode querer fazer isso quando estiver pronto para compartilhar seus resultados e informações com os auditores.
- Depois de concluído, a barra superior ficará vermelha (consulte a próxima página)



Revise a autoavaliação (opcional)

- Depois de completar uma autoavaliação, as minas podem ir para “Revisar” e **editar a autoavaliação a qualquer momento**.
- Conforme você revisa, a ferramenta recalculará as pontuações e relatórios atualizados serão gerados para refletir as mudanças.



Compartilhar os resultados com os auditores

- Quando as minas estiverem prontas para passar para auditorias independentes de terceiros, elas darão aos auditores permissão para acessar seus resultados. (Consulte as páginas 17 e 18)
- Os auditores podem **visualizar** as informações de uma mina (mas não alterá-las), **fazer o download** de evidências e **adicionar suas próprias classificações e justificativas** por que concordam ou discordam da classificação do site da mina.



Progresso da Autoavaliação
1.1-Conformidade Legal

- 1.2-Engajamento da Comunidade e dos Stakeholders
- 1.3-Devida Diligência dos Direitos Humanos
- 1.4-Reclamações e Mecanismo de Queixas e Acesso à Remediação
- 1.5-Transparência da Receita e dos Pagamentos
- 2.1-Avaliação e Gestão de Impacto Ambiental e Social
- 2.2-Consentimento Livre, Prévio e Informado (CLPI)
- 2.3-Obtenção de apoio à comunidade e entrega de benefícios
- 2.4-Reassentamento
- 2.5-Preparação e Resposta a Emergências
- 2.6-Planejamento e Recuperação de Financiamento e Encerramento
- 3.1-Requisitos de Trabalho: Justo e Termos de Trabalho
- 3.2-Saúde e Segurança Ocupacional
- 3.3-Saúde e Segurança na Comunidade
- 3.4-Mineração e Áreas Afetadas por Conflitos ou de Alto Risco
- 3.5-Disposições de Segurança
- 3.6-Mineração Artesanal e em Pequena Escala
- 3.7-Patrimônio Cultural
- 4.1-Gestão de Resíduos e Materiais
- 4.2-Gerenciamento de Água
- 4.3-Qualidade Do Ar
- 4.4-Ruído e Vibração
- 4.5-Emissão de Gases de Efeito Estufa
- 4.6-Biodiversidade, Serviços Ecosistêmicos e Áreas Protegidas
- 4.7-Gerenciamento de Cianeto
- 4.8-Gerenciamento de Mercúrio

1.1.1. Conformidade com as Leis do País Anfitrião
1.1.1.1. (critical requirement)
A empresa operacional deve cumprir todas as leis aplicáveis do país anfitrião em relação ao projeto de mineração.

Atende Plenamente
A mina possui um sistema para rastrear leis e autorizações relevantes e não há evidências de que o projeto de mineração esteja violando as leis do país anfitrião, ou se estiver violando, existe um plano em vigor e as ações corretivas estão em andamento para solucionar as não conformidades.

Atende Substancialmente
Esta é uma nova categoria de classificação. As minas devem julgar se algo é substancialmente versus parcialmente atendido. Os indicadores serão atualizados a tempo. Consulte o **Sistema de Classificação ISMA** para obter orientações gerais sobre a diferença entre atender substancial e parcialmente os requisitos.

Atende Parcialmente
Há evidências de que o projeto de mineração viola uma ou mais leis do país anfitrião, e foram feitos alguns esforços para desenvolver ações corretivas para resolver pelo menos alguns dos problemas de não conformidade, mas muito pouco progresso foi feito para resolução.

NOTA: Uma nova classificação (substancialmente atendido) foi adicionada recentemente. Os indicadores "parcialmente atendido" ainda não foram atualizados, portanto, alguns podem se aplicar à classificação "substancialmente atendido". Use o melhor julgamento e consulte o **Sistema de Classificação ISMA** para obter orientações gerais sobre a diferença entre atender substancial e parcialmente os requisitos.

Não Atende
Há evidências de que o projeto de mineração viola numerosas leis do país anfitrião e não existe um plano para realizar ações corretivas para resolver as não conformidades.

Adicione uma Justificativa para sua Classificação
I believe we fully meet this because we have not received any notifications from the government that we are out of compliance with our permits. (James) I believe we only substantially meet this because our monitoring shows that we exceeded the water quality standard three times last year. (John)

Auditor Notes
Auditor rationale for rating
Company has system in place to track non-compliance issues, but it

Usando a Ferramenta

Os auditores compartilham as informações por eles geradas

- Os auditores podem compartilhar suas classificações preliminares com as minas.
- Compartilhar essas informações pode fornecer a base para discussões entre as minas e os auditores.
 - Isso pode levar a solicitações de auditor de informações adicionais.
 - Também pode ajudar as minas a identificar se pode haver lacunas que desejam preencher antes de avançar para a etapa da auditoria no local.



Usando a Ferramenta

Os auditores compartilham as informações por eles geradas

- As minas podem ver a classificação do auditor, bem como a justificativa do auditor

Progresso da Autoavaliação

1.1-Conformidade Legal

- 1.2-Engajamento da Comunidade e dos Stakeholders
- 1.3-Devida Diligência dos Direitos Humanos
- 1.4-Reclamações e Mecanismo de Queixas e Acesso à Remediação
- 1.5-Transparência da Receita e dos Pagamentos
- 2.1-Avaliação e Gestão de Impacto Ambiental e Social
- 2.2-Consentimento Livre, Prévio e Informado (CLPI)
- 2.3-Obtenção de apoio à comunidade e entrega de benefícios
- 2.4-Reassentamento
- 2.5-Preparação e Resposta a Emergências
- 2.6-Planejamento e Recuperação de Financiamento e Encerramento
- 3.1-Requisitos de Trabalho Justo e Termos de Trabalho
- 3.2-Saúde e Segurança Ocupacional
- 3.3-Saúde e Segurança na Comunidade
- 3.4-Mineração e Áreas Afetadas por Conflitos ou de Alto Risco
- 3.5-Disposições de Segurança
- 3.6-Mineração Artesanal e em Pequena Escala
- 3.7-Patrimônio Cultural
- 4.1-Gestão de Resíduos e Materiais
- 4.2-Gerenciamento de Água
- 4.3-Qualidade Do Ar
- 4.4-Ruído e Vibração
- 4.5-Emissão de Gases de Efeito Estufa
- 4.6-Biodiversidade, Serviços Ecosistêmicos e Áreas Protegidas
- 4.7-Gerenciamento de Clima
- 4.8-Gerenciamento de Mercúrio

1.1.1. Conformidade com as Leis do País Anfitrião

1.1.1.1. (critical requirement)

A empresa operacional deve cumprir todas as leis aplicáveis do país anfitrião em relação ao projeto de mineração.

☐ Atende Plenamente

A mina possui um sistema para rastrear leis e autorizações relevantes, há evidências de que o projeto de mineração esteja violando as leis anfitriãs, ou se estiver violando, existe um plano em vigor e as ações corretivas estão em andamento para solucionar as não conformidades.

☒ Atende Substancialmente

Esta é uma nova categoria de classificação. As minas devem julgar substancialmente versus parcialmente atendido. Os indicadores são adicionados a tempo. Consulte "Sistema de Classificação IRMA" para orientações gerais sobre a diferença entre atender substancial e parcialmente os requisitos.

☐ Atende Parcialmente

Há evidências de que o projeto de mineração viola uma ou mais leis anfitriãs, e foram feitos alguns esforços para desenvolver ações para resolver pelo menos alguns dos problemas de não conformidade, mas pouco progresso foi feito para resolução.

NOTA: Uma nova classificação (substancialmente atendido) foi adicionada recentemente. Os indicadores "parcialmente atendido" ainda não foram atualizados, portanto, alguns podem se aplicar à classificação "substancialmente atendido". Use o melhor julgamento e consulte o "Sistema de Classificação IRMA" para obter orientações gerais sobre a diferença entre atender substancial e parcialmente os requisitos.

☐ Não Atende

Há evidências de que o projeto de mineração viola numerosas leis anfitriãs e não existe um plano para realizar ações corretivas para não conformidades.

Adicione uma Justificativa para sua Classificação

I believe we fully meet this because we have not received any notifications from the government that we are out of compliance with our permits. (James) I believe we only substantially meet this because our monitoring shows that we exceeded the water quality standard three times last year. (John)

Auditor rationale for rating

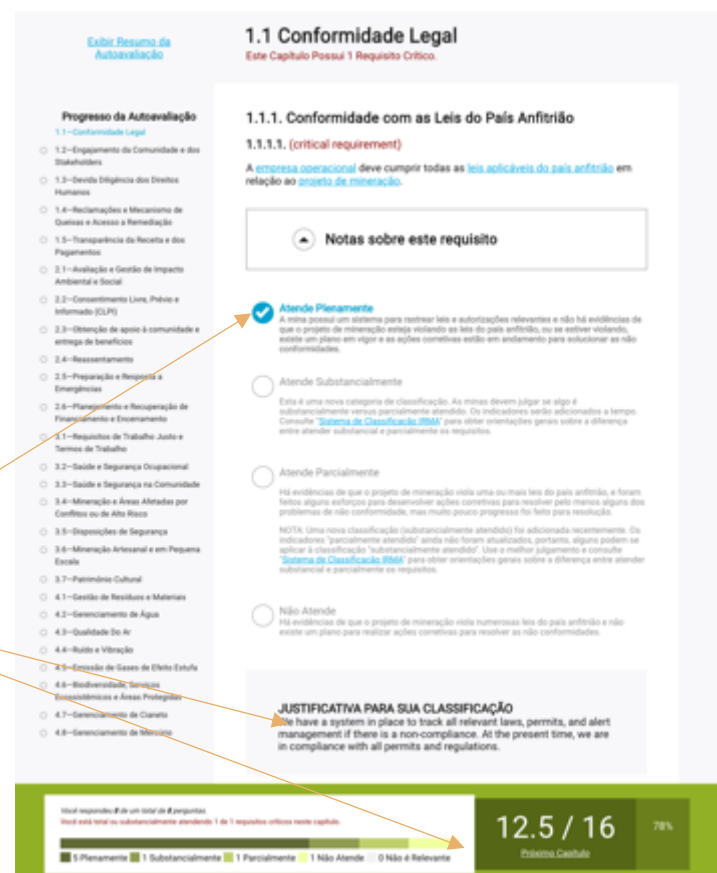
Does not have a system in place to track permits and ALL relevant host country laws.

Dicas

- As minas podem entrar em contato com os auditores se quiserem um **arquivo Excel** que inclui as classificações da mina e as classificações do auditor (e justificativa).

Compartilhar os resultados com outros

- Você pode compartilhar os resultados com as partes interessadas ou outras pessoas em sua organização que precisam ver, mas não precisam editar/contribuir para a autoavaliação. (Consulte as páginas 17 e 18 sobre como adicionar visualizadores)
- Os visualizadores podem ver classificações, justificativas e pontuações, mas **não podem acessar os documentos carregados ou fazer qualquer alteração** nas informações



Existir Resumo da Autoavaliação

Progresso da Autoavaliação

1.1-Conformidade Legal

- 1.1-Engajamento da Comunidade e dos Stakeholders
- 1.3-Devida Diligência dos Direitos Humanos
- 1.4-Reclamações e Mecanismos de Queixas e Acesso a Remediação
- 1.5-Transparência da Receita e dos Pagamentos
- 2.1-Avaliação e Gestão de Impacto Ambiental e Social
- 2.2-Consentimento Livre, Prévio e Informado (CLPI)
- 2.3-Obtenção de apoio à comunidade e entrega de benefícios
- 2.4-Reassentamento
- 2.5-Preparação e Resposta a Emergências
- 2.6-Planejamento e Recuperação de Financiamento e Encumbramento
- 3.1-Requisitos de Trabalho, Justiça e Termos de Trabalho
- 3.2-Saúde e Segurança Ocupacional
- 3.3-Saúde e Segurança na Comunidade
- 3.4-Mineração e Áreas Afetadas por Conflitos ou de Alto Risco
- 3.5-Disposições de Segurança
- 3.6-Mineração Artesanal e em Pequena Escala
- 3.7-Patrimônio Cultural
- 4.1-Gestão de Resíduos e Materiais
- 4.2-Gerenciamento de Água
- 4.3-Qualidade do Ar
- 4.4-Ruído e Vibração
- 4.5-Emissão de Gases de Efeito Estufa
- 4.6-Biodiversidade, Semeadura, Inocuidade e Áreas Protegidas
- 4.7-Gerenciamento de Clientes
- 4.8-Gerenciamento de Mineração

1.1 Conformidade Legal
Este Capítulo Possui 1 Requisito Crítico.

1.1.1. Conformidade com as Leis do País Anfitrião
1.1.1.1. (critical requirement)
A empresa operacional deve cumprir todas as leis aplicáveis do país anfitrião em relação ao projeto de mineração.

Notas sobre este requisito

Atende Plenamente
A mina possui um sistema para rastrear leis e autorizações relevantes e não há evidências de que o projeto de mineração esteja violando as leis do país anfitrião, ou se estiver violando, existe um plano em vigor e as ações corretivas estão em andamento para solucionar as não conformidades.

Atende Substancialmente
Esta é uma nova categoria de classificação. As minas devem julgar se algo é substancialmente versus parcialmente atendido. Os indicadores serão selecionados a tempo: Consulte "Sistema de Classificação RMA" para obter orientações gerais sobre a diferença entre atender substancial e parcialmente os requisitos.

Atende Parcialmente
Há evidências de que o projeto de mineração viola uma ou mais leis do país anfitrião, e foram feitas algumas esforços para desenvolver ações corretivas para resolver pelo menos alguns dos problemas de não conformidade, mas muito pouco progresso foi feito para resolução.

Não Atende
Há evidências de que o projeto de mineração viola numerosas leis do país anfitrião e não existe um plano para realizar ações corretivas para resolver as não conformidades.

JUSTIFICATIVA PARA SUA CLASSIFICAÇÃO
We have a system in place to track all relevant laws, permits, and alert management if there is a non-compliance. At the present time, we are in compliance with all permits and regulations.


Notas respondidas: 8 de um total de 8 perguntas.
Notas não respondidas: 0 de 0 perguntas.

12.5 / 16
78%
Próximo Capítulo

Resumos de dados e relatórios

Resumo completo dos resultados

- Visualizar um resumo completo dos resultados de sua autoavaliação
- Visualizar o resumo de desempenho nos requisitos críticos somente
- Fazer o download de um resumo completo dos resultados de sua autoavaliação



Visualizar o resumo completo dos resultados

- Os usuários veem uma lista de capítulos, pontuações para capítulos concluídos e quais capítulos foram ignorados ou marcados como irrelevantes.

Sumário Completo dos Resultados

Capítulos Concluídos (21)

Integridade Empresarial		Planejando Legados Positivos		Responsabilidade Social		Responsabilidade Ambiental	
1.1 Conformidade Legal	Pontuação: 9.5/12 79.17%	2.1 Avaliação e Gestão de Impacto Ambiental e Social	Pontuação: 47.5/58 81.90%	3.1 Requisitos de Trabalho Justo e Termos de Trabalho	Pontuação: 61/68 89.71%	4.1 Gestão de Resíduos e Materiais	Pontuação: 40.5/56 72.32%
1.2 Engajamento da Comunidade e dos Stakeholders	Pontuação: 21.5/32 67.19%	2.2 Consentimento Livre, Prévio e Informado	Pontuação: / %	3.2 Saúde e Segurança Ocupacional	Pontuação: 39.5/46 85.87%	4.2 Gerenciamento de Água	Pontuação: 26.5/38 69.74%
1.3 Devida Diligência dos Direitos Humanos	Pontuação: 22.5/26 86.54%	2.3 Obtenção de apoio à comunidade e entrega de benefícios	Pontuação: 41/54 75.93%	3.3 Saúde e Segurança na Comunidade	Pontuação: 14.5/18 80.56%	4.3 Qualidade Do Ar	Pontuação: 12/18 66.67%

Visualizar o resumo completo dos resultados

- Os usuários podem visualizar uma lista dos requisitos que foram substancialmente, parcialmente ou não cumpridos em cada capítulo.
- Isso fornece uma análise de lacunas, identificando os requisitos onde o trabalho é necessário para cumprir totalmente com os requisitos do Padrão IRMA.

Áreas a Serem Melhoradas por Capítulo

A seção a seguir lista os requisitos que não foram atendidos, ou foram atendidos apenas parcialmente, para os capítulos que foram concluídos na autoavaliação. Os capítulos que foram ignorados ou considerados não relevantes não estão incluídos abaixo.

1.1 Conformidade Legal

Requisitos parcialmente atendidos

1.1.5. Manutenção e Divulgação de Registros

1.1.5.1. A empresa operacional deve manter registros e documentação suficientes para autenticar e demonstrar conformidade e / ou não conformidade com as leis do país anfitrião e com o Padrão IRMA.

O que você pode fazer para atender aos requisitos.

A empresa operacional mantém registros e documentação suficientes para demonstrar conformidade/não conformidade com todas as leis do país anfitrião; e

Após preencher os capítulos subsequentes da autoavaliação, a empresa estabelece que está mantendo registros suficientes para demonstrar conformidade com os requisitos de IRMA.

Requisitos substancialmente atendidos

1.1.1. Conformidade com as Leis do País Anfitrião

1.1.1.1. A empresa operacional deve cumprir todas as leis aplicáveis do país anfitrião em relação ao projeto de mineração.

O que você pode fazer para atender aos requisitos.

A mina possui um sistema para rastrear leis e autorizações relevantes e não há evidências de que o projeto de mineração esteja violando as leis do país anfitrião, ou se estiver violando, existe um plano em vigor e as ações corretivas estão em andamento para solucionar as não conformidades.

1.1.3. Resposta à não Conformidade

1.1.3.1. Se o não cumprimento de uma lei do país anfitrião ocorrer, a empresa operacional deverá demonstrar que foram tomadas medidas oportunas e eficazes para remediar o não cumprimento e impedir que outras não conformidades se repitam

O que você pode fazer para atender aos requisitos.

Os planos foram/ão implementados e as ações corretivas foram / são implementadas em tempo hábil (as atuais ainda podem estar em andamento) para resolver todos os problemas de não conformidade; e

Se os problemas passados de não conformidade não foram tratados de maneira oportuna e eficaz, a empresa realizou uma avaliação para determinar por que as ações corretivas eram lentas ou ineficazes e implementou procedimentos para melhorar o tempo de resposta e a eficácia da resposta da empresa a não conformidades futuras.

Visualizar o desempenho nos requisitos críticos

- Os usuários podem ver um resumo de como a mina atuou nos requisitos críticos
- Isso pode ajudar a identificar os requisitos a serem focados primeiro, visto que os requisitos críticos devem ser total ou substancialmente cumpridos para atingir a IRMA 50 ou superior.



Você também pode

Opções

Autoavaliação

Sumário de Uma Página

Complete Sua Autoavaliação

Resumo dos Resultados

Exibir Resumo dos Resultados

Ver Requisitos Críticos

Baixar Respostas

Evidência Enviada

Exibir Resumo de Evidências

Download do Relatório de Evidência

Resumos de dados e relatórios

Fazer download do resumo completo dos resultados

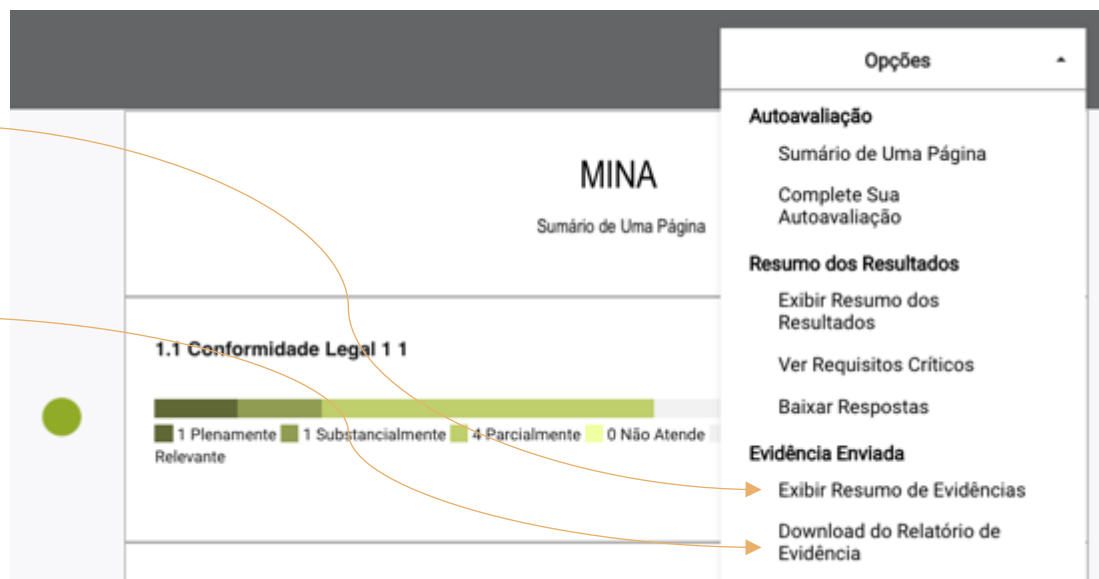
Você também pode

assessment_5d7503ef64064716a37deb					
Home Insert Draw Page Layout Formulas Data Review View Developer					
	A	B	C	D	E
	Chapter	Requirement#	Requirement Text	Critical Requirement?	Rating
1	1.1 Legal Compliance	1.1.1.1.	The operating company shall comply with all applicable host country laws in relation to the mining project.	Yes	substantially_meets
2	1.1 Legal Compliance	1.1.2.1.	The operating company shall comply with whichever provides the greatest social and/or environmental protections of host country law or IRMA requirements. If complying fully with an IRMA requirement would require the operating company to break host country law then the company shall endeavor to meet the intent of the IRMA requirement to the extent feasible without violating the law.	No	partially_meets
3	1.1 Legal Compliance	1.1.3.1.	If non-compliance with a host country law has taken place, the operating company shall be able to demonstrate that timely and effective action was taken to remedy the non-compliance and to prevent further non-compliance from recurring.	No	substantially_meets
4	1.1 Legal Compliance	1.1.4.1.	The operating company shall demonstrate that it takes appropriate steps to ensure compliance with the IRMA Standard by contractors engaged in activities relevant to the mining project.	No	substantially_meets
5	1.1 Legal Compliance	1.1.5.1.	The operating company shall maintain records and	No	partially_meets

Opções	
Autoavaliação	
Sumário de Uma Página	
Complete Sua Autoavaliação	
Resumo dos Resultados	
Exibir Resumo dos Resultados	
Ver Requisitos Críticos	
Baixar Respostas	
Evidência Enviada	
Exibir Resumo de Evidências	
Download do Relatório de Evidência	

Evidência carregada na ferramenta

- Visualizar uma lista de evidências carregadas para cada capítulo e requisito.
- Fazer download de um resumo completo de todas as evidências carregadas, com hiperlinks para os arquivos.



Visualizar a lista de evidências por capítulo

- Os usuários podem visualizar informações sobre os arquivos carregados como evidência em cada capítulo. As informações são enumeradas para cada requisito.
- Os hiperlinks permitem que os usuários baixem arquivos de evidências.

Lista Completa de Arquivos de Autoavaliação

Mina : IRMA Test Site
Localização da mina: Silverton, COLORADO United States
Data da última modificação da autoavaliação: Mar 17, 2021

[Baixar lista de arquivos](#)

1.1 Conformidade Legal

Requisito crítico

1.1.1.1. A empresa operacional deve cumprir todas as leis aplicáveis do país anfitrião em relação ao projeto de mineração.

CLASSIFICAÇÃO DA MINA
Atende Plenamente

DATA DE ENTRADA
Wed, 27 May 2020 12:42:21 GMT

ARQUIVOS ENVIADOS (EVIDÊNCIAS)
[Legal Analysis - 2019.sog](#)

NOTAS NO ARQUIVO
See pages 6 - 20 for lists and descriptions of legal context, and laws that are relevant to the mine. Page 27 lists international treaties that have been ratified by host country.

DATA DE ENTRADA
Wed, 27 May 2020 12:43:24 GMT

ARQUIVOS ENVIADOS (EVIDÊNCIAS)
[Permit Tracking - May 2020.xlsx](#)

NOTAS NO ARQUIVO
See rows 3 - 16 for list of current environmental and legal permits.

DATA DE ENTRADA
Tue, 22 Sep 2020 20:26:24 GMT

ARQUIVOS ENVIADOS (EVIDÊNCIAS)
[Website.zip](#)

NOTAS NO ARQUIVO
See doc 1, page 15 See doc XXX, page 16



MINE MEASURE
responsible mining self-assessment

Resumos de dados e relatórios

Fazer download da lista completa de evidências carregadas

T1						
Chapter Number	Chapter Name	Requirement Number	Requirement Text	Evidence (document name)	Link to evidence	Company Information
1.1	Legal Compliance	1.1.1.1.	The operating company shall comply with all applicable host country laws in relation to the mining project.	Legal Analysis - 2019.png	https://api.responsiblemining.net/static/usercontent/files/359fdb36722d4f4faa68d2373e153cc.png	See pages 1 and 2 of the legal analysis and description of the context, and relevant to the 27 lists international treaties that have been ratified by host country.
1.1	Legal Compliance	1.1.1.1.	The operating company shall comply with all applicable host country laws in relation to the mining project.	Permit Tracking - May 2020.xlsx	https://api.responsiblemining.net/static/usercontent/files/0aae12a89a24499886e4fe1f99c96221.xlsx	See rows 3 - 16 for current environmental legal permits.
1.2	Community and Stakeholder Engagement	1.2.1.1.	The operating company shall undertake identification and analysis of the range of groups and individuals, including community members, rights holders and others (hereafter referred to collectively as "stakeholders") who may be affected by or interested in the company's mining-related activities.	Stakeholder Mapping - Updated 2020.docx	https://stg-api-irma.api-nyc3-1.viable.io/static/usercontent/files/26b2a24d44844855b8c5c9423314d83c.docx	2020-01-30 13:58:40
2.1	Environmental and Social Impact Assessment and Management	2.1.1.1	An Environmental and Social Impact Assessment (ESIA), appropriate to the nature and scale of the proposed mining project and commensurate with the level of its environmental and social risks and impacts, shall be completed prior to the commencement of any site-disturbing operations associated with the project.	ESIA Scoping Doc.docx	https://stg-api-irma.api-nyc3-1.viable.io/static/usercontent/files/a1cd196d6d434a5d8738f54c4c424968.docx	2019-01-30 13:58:40
2.4	Resettlement	2.4.3.3.	In the case of physical displacement, the operating company shall develop a Resettlement Action Plan. If the project involves economic displacement only, a Livelihood Restoration Plan shall be developed. In either case, these plans shall, at a minimum, describe how affected people will be involved in an ongoing process of	Resettlement Action Plan_New Mil.docx	https://stg-api-irma.api-nyc3-1.viable.io/static/usercontent/files/942e031f7b0b432b8ec1cc4056b162a4.docx	See pages 14 - 16 for compensation framework. See pages 32-52 for mitigation plans for people who will be physically displaced.

Você também pode

Opções

Autoavaliação

Sumário de Uma Página

Complete Sua Autoavaliação

Resumo dos Resultados

Exibir Resumo dos Resultados

Ver Requisitos Críticos

Baixar Respostas

Evidência Enviada

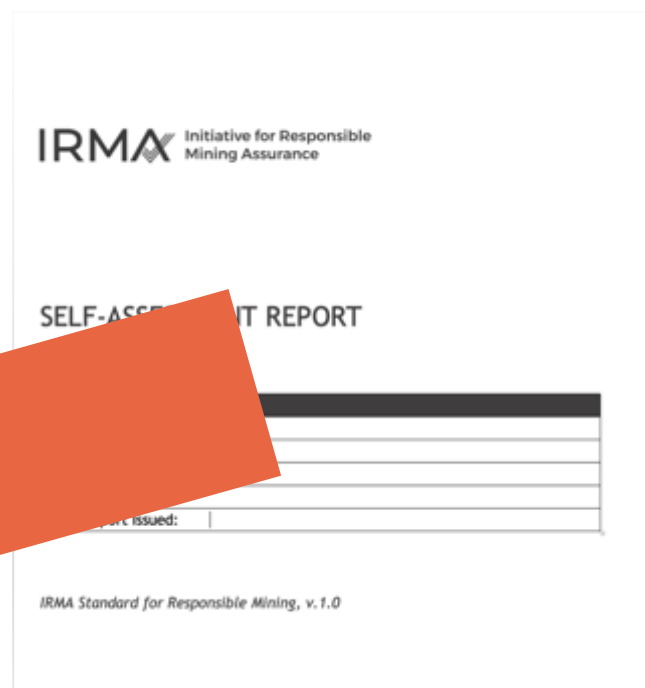
Exibir Resumo de Evidências

Download do Relatório de Evidência

Fazer download do relatório de autoavaliação em pdf

- Resumo das pontuações por capítulo
- Resumo das classificações para todos os requisitos críticos
- Lista completa de classificações para todos os requisitos

EM BREVE!





Initiative for Responsible
Mining Assurance



MINE MEASURE
responsible mining self-assessment

Se você tiver dúvidas, entre em contato:

Lisa Sumi, Diretora de Padrões e Garantia da IRMA

lsumi@responsiblemining.net

Para obter mais informações, visite:

Ferramenta de autoavaliação: tools.responsiblemining.net/self-assess

Mapa de Mineração Responsável: map.responsiblemining.net

Site da Web da IRMA: responsiblemining.net